

SITUACIÓ LABORAL DE L'HOTELERIA AL MARESME. 3r TRIMESTRE 2006

Hoteleria. El Maresme. 3r trimestre 2006

Nom	3r trimestre 2006		
	Empreses	Assalariats	Autònoms
55 -HOTELERIA*	1.416	10.406	3.087
TOTAL	1.416	10.406	3.087

* inclou hotels, càmpings i altres formes d'allotjament de curta durada, restaurants, establiments de begudes, menjadors col·lectius i provisió de menjars preparats.

Durant aquest tercer trimestre de l'any la conjuntura econòmica ha tornat a ser favorable per a l'activitat de l'hoteleria, tal i com ho demostra l'augment del nombre de treballadors afiliats al règim general de la Seguretat Social, que ha estat un 6,02% superior al segon trimestre de l'any, així com els registrats en el règim especial d'autònoms, els quals han incrementat un 0,5% respecte el trimestre passat. Quant als centre de cotització però, el seu nombre ha experimentat una regressió en relació al segon trimestre, de manera que el descens ha estat del 2,2% corresponent a 32 empreses menys.

Quant a la grandària mitjana d'aquestes empreses, no ha variat gaire en relació al segon trimestre d'enguany. Així, la gran majoria, pràcticament el 87,5%, són microempreses, és a dir, que no ocupen a més de 10 treballadors. Tot i això, aquestes ocupen el 34,9% dels treballadors afiliats a aquesta activitat. Les empreses petites, per la seva banda, suposen el 10% del teixit empresarial de l'hoteleria a la comarca amb un percentatge d'assalariats del 30,7%. Un 2,3% d'empreses dedicades a l'activitat de l'hoteleria són mitjanes (de 51 a 250 treballadors) i ocupen un 23% d'assalariats i, finalment, un 0,2% de les empreses són grans empreses, el que vol dir que ocupen a més de 251 assalariats. En aquest cas concret, les grans empreses de l'hoteleria donen feina a 1.188 treballadors (11,4%).

A grans trets, i en comparació amb el trimestre anterior, han disminuït les microempreses i les empreses petites així com el nombre d'assalariats, mentre que les mitjanes empreses i les grans empreses han crescut tant en nombre de centres com en nombre d'assalariats.

Grandària del centre de cotització - 3r trimestre 2006

Tram d'assalariats	3r trimestre 2006	
	Empreses	Assalariats
1-5	1.060	2.298
6-10	179	1.331
11-25	95	1.543
26-30	12	335
31-50	34	1.321
51-100	28	1.772
101-250	5	618
251-500	3	1.188
Total	1.416	10.406

Pel que fa la distribució municipal de l'activitat econòmica de l'hoteleria destaquen, com s'esperava, els municipis tradicionalment més turístics de la comarca tot i que han experimentats canvis respecte el segon trimestre.

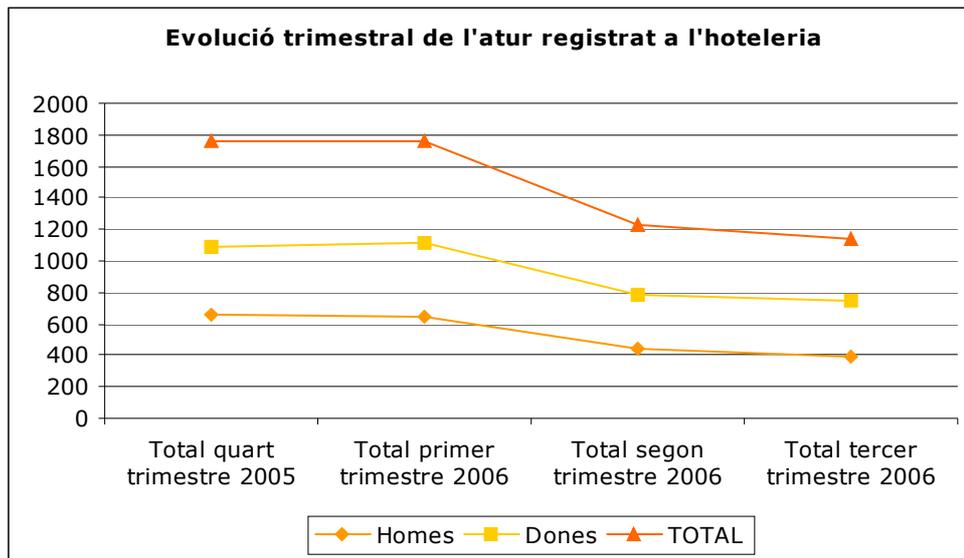
Així, quant al nombre d'assalariats, en primer lloc hi figura Calella que amb 1.723 assalariats a l'Hoteleria concentra el 16,6% d'aquesta mà d'obra de la comarca, percentatge inferior al del trimestre passat (1.743; 17,8%). Seguidament, com el segon trimestre, trobem Mataró amb un 15,1% d'assalariats en hoteleria, més que el trimestre passat (14%). En tercera posició, aquesta vegada, hi trobem Pineda de Mar amb l'11,2% de treballadors, i en el quart lloc Malgrat de Mar amb un 8,9% dels treballadors de l'hoteleria.

Quant al nombre de centres dedicats a l'hoteleria, el 22,7% es localitzen a Mataró, municipi que ha vist incrementat el seu nombre respecte el trimestre anterior. En canvi, és molt interessant veure com el nombre de centres es redueix en municipis com Calella (12,9%), Malgrat de Mar (9,3%) i Pineda de Mar (6,8%), el que es podria relacionar amb el punt i final de la temporada estiuenca a finals de setembre en alguns d'aquests establiments. Els mateixos municipis es reparteixen la majoria de treballadors autònoms dedicats a l'hoteleria, que al Maresme en són un 8,4% del total; Mataró en concentra el 22,8%, Pineda de Mar un 9,6%, Calella en concentra un 8,5% i Malgrat de Mar un 5,6%. A Malgrat de Mar el nombre de treballadors autònoms s'ha mantingut amb el mateix nombre que el trimestre passat, mentre que en els altres tres municipis el nombre ha augmentat.

Aquest comportament positiu de l'activitat hotelera doncs, hauria de reflectir-se en el comportament global de l'atur registrat a la comarca, degut al pes específic del turisme a la comarca i, com a conseqüència l'activitat de l'hoteleria. I, de fet, ha estat així. Respecte del segon trimestre d'enguany el nombre d'aturats registrats provinents de



l'activitat hotelera ha davallat en un 7,4%, en termes relatius, el que en valors absoluts representen 91 persones desocupades menys, tal i com queda palès en el gràfic següent.



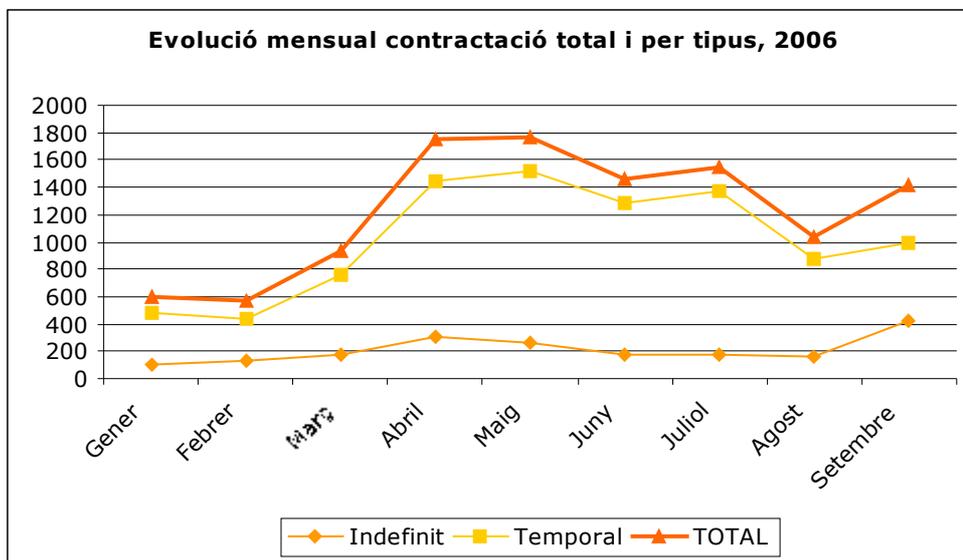
Observant l'evolució mensual de l'atur registrat a la comarca veiem que la reducció del nombre de persones desocupades iniciada el mes de febrer ha seguit fins el mes d'agost, mentre que el mes de setembre ja es registra un repunt a l'alça de la desocupació en aquesta branca econòmica (+5,1%). Cal assenyalar, que aquest increment de l'atur de l'hoteleria al setembre va reflectir-se tant en el col·lectiu masculí com femení, si bé el creixement fou més intens en el cas de les dones (+8,1%) que pels homes (+3,6%).

Quant a la contractació, i tal i com es podia esperar, aquest tercer trimestre de l'any ha disminuït un 19,8% respecte del trimestre anterior, la qual cosa s'explicaria pel fet que la major part dels contractes per la temporada turística ja s'han fet durant els mesos d'abril, maig i juny quan l'activitat estacional comença a créixer progressivament. La reducció de la contractació aquest trimestre ha suposat un total de 987 contractes menys que el trimestre passat.

L'evolució mensual mostra com ha estat el mes de juliol quan s'han formalitzat més contractes, mentre que l'agost ha estat el període amb menys contractacions. Cal assenyalar però, que durant el setembre la contractació ha revifat experimentant un creixement del 37,4%.



Al llarg del trimestre el tipus de contractació que més s'ha utilitzat ha estat la temporal (3.237; 81,1%), cosa que no ha canviat respecte el trimestre anterior. Ara bé, cal remarcar, com a dada molt positiva, el creixement dels contractes indefinits durant el mes de setembre el qual ha estat d'un 169% en comparació amb el mes d'agost. L'explicació la trobem en la reforma laboral impulsada pel Govern espanyol i en vigor des del passat 1 de juliol, la qual afavoreix la contractació indefinida. Malgrat tot, però, segueix sent un subsector amb una taxa de temporalitat molt elevada, tal i com es registra pel conjunt de la comarca.





CONSELL
COMARCAL
DEL
MARESME

L'Observatori de
Desenvolupament Local




ANNEX

Distribució municipal dels centres i assalariats de l'Hoteleria al Maresme -3r trimestre 2006*

Municipi	3r trimestre 2006	
	Empreses	Assalariats
Alella	28	137
Arenys de Mar	59	450
Arenys de Munt	19	563
Argentona	22	80
Cabrera de Mar	16	125
Cabrils	16	119
Calella	183	1.723
Canet de Mar	42	193
Dosrius	12	30
Malgrat de Mar	131	931
Masnou, El	69	302
Mataró	321	1.570
Montgat	32	103
Palafolls	27	134
Pineda de Mar	96	1.166
Premià de Dalt	12	39
Premià de Mar	50	178
Sant Andreu de Llavanes	33	206
Sant Pol de Mar	25	138
Sant Vicenç de Montalt	19	121
Teià	14	49
Tiana	10	47
Tordera	40	169
Vilassar de Dalt	22	78
Vilassar de Mar	47	328
TOTAL MARESME	1.416	10.406

*només s'hi inclouen les dades dels municipis amb més de 4.000 habitants



Distribució municipal dels treballadors autònoms de l'Hoteleria- 3T 2006*

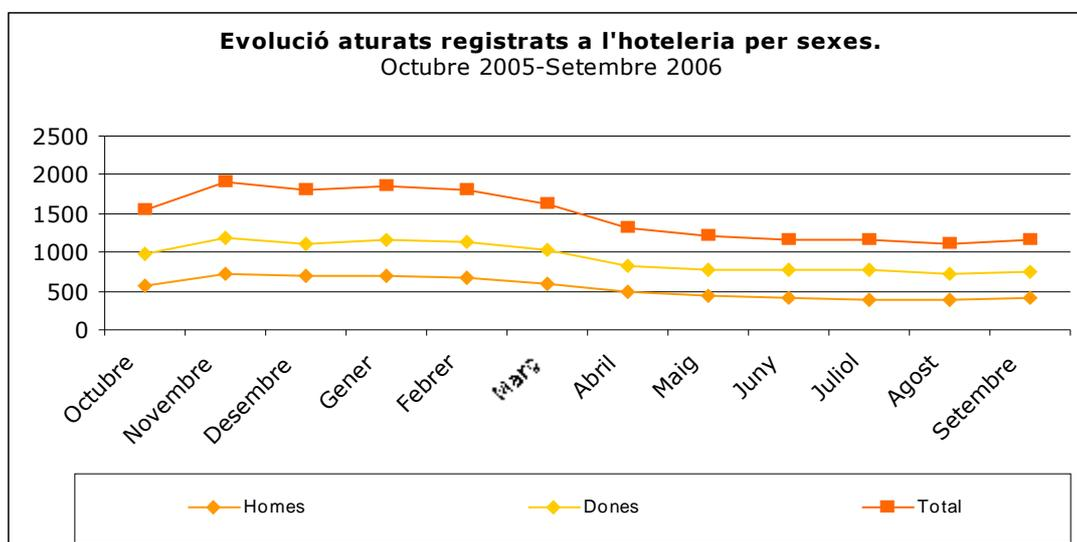
Municipi	3r trimestre 2006
Alella	69
Arenys de Mar	138
Arenys de Munt	63
Argentona	75
Cabrera de Mar	31
Cabrils	33
Calella	261
Canet de Mar	106
Dosrius	31
Malgrat de Mar	173
Masnou, El	132
Mataró	705
Montgat	86
Palafolls	67
Pineda de Mar	295
Premià de Dalt	59
Premià de Mar	167
Sant Andreu de Llavanes	82
Sant Pol de Mar	41
Sant Vicenç de Montalt	40
Teià	33
Tiana	35
Tordera	103
Vilassar de Dalt	46
Vilassar de Mar	131
TOTAL MARESME	3.087

*només s'hi inclouen les dades dels municipis amb més de 4.000 habitants



Aturats de l'Hoteleria al Maresme per sexe. Octubre 05-Juny 2006

Període	Hoteleria			Variació %
	Homes	Dones	TOTAL	
Octubre	579	968	1.547	
Novembre	714	1.198	1.912	23,6%
Desembre	690	1.114	1.804	-5,6%
Total quart trimestre 2005	661	1.093	1.754	
Gener	690	1.156	1.846	2,3%
Febrer	664	1.145	1.809	-2,0%
Març	600	1.031	1.631	-9,8%
Total primer trimestre 2006	651	1.111	1.762	0,5%
Abril	494	828	1.322	-18,9%
Maig	440	766	1.206	-8,8%
Juny	406	761	1.167	-3,2%
Total segon trimestre 2006	447	785	1.232	-30,1%
Juliol	379	774	1.153	-0,8%
Agost	385	722	1.107	-4,0%
Setembre	416	748	1.164	5,1%
Total tercer trimestre 2006	393	748	1.141	-7,4%





Tipus de contractació a l'Hoteleria -1r , 2n i 3r trimestre 2006

Període	Hoteleria			Variació %
	Indefinit	Temporal	TOTAL	
Gener	109	487	596	
Febrer	128	436	564	-5,4%
Març	173	761	934	65,6%
Total primer trimestre	410	1684	2094	
Abril	308	1442	1750	87,4%
Maig	257	1513	1770	1,1%
Juny	173	1285	1458	-17,6%
Total segon trimestre	738	4240	4978	137,7%
Juliol	171	1375	1546	6,0%
Agost	158	872	1030	-33,4%
Setembre	425	990	1415	37,4%
Total tercer trimestre	754	3237	3991	-19,8%

Tots els continguts han estat elaborats per l'Observatori de Desenvolupament Local del Maresme a partir de les dades facilitades pel departament de Treball i Indústria de la Generalitat de Catalunya. Gener 2007.